

Ver.1.9 (2020.3.14)

원격수업 수강 매뉴얼(학생용)



백석대학교 대학원교학처

목 차

※ 본 매뉴얼은 교수학습개발원의 매뉴얼을 참고하여 제작하였음.

I. 원격수업 '강의' 시청 방법	3
II. 원격수업 학습정보 안내	10
• 공지사항	10
• 질의응답	11
• 자료공유	12
III. 원격수업 학습활동 안내	13
• 출 석	13
• 과 제	14
• 토 론	17

I. 원격수업 '강의' 시청 방법

백석대학교 홈페이지 접속

- 주소창에 www.bu.ac.kr 또는 네이버에서 '백석대학교' 검색

사이버캠퍼스 클릭

- 홈페이지 분기 페이지 중앙의 사이버캠퍼스 온라인 바로가기 클릭

사이버캠퍼스 로그인

- 학생 구분에서 '대학원생' 선택
- 아이디는 '학번'
- 패스워드는 '종합정보시스템과 동일'

사이버캠퍼스 **강의실 선택**

- 사이버캠퍼스 오른쪽 상단 메뉴 중 강의실 선택 클릭
- 시청하고 싶은 강의 클릭

사이버캠퍼스 **강의목록 클릭**

- 사이버캠퍼스 왼쪽 메뉴 중 학습목차 -> 강의 목록 클릭

사이버캠퍼스 **강의보기 클릭**

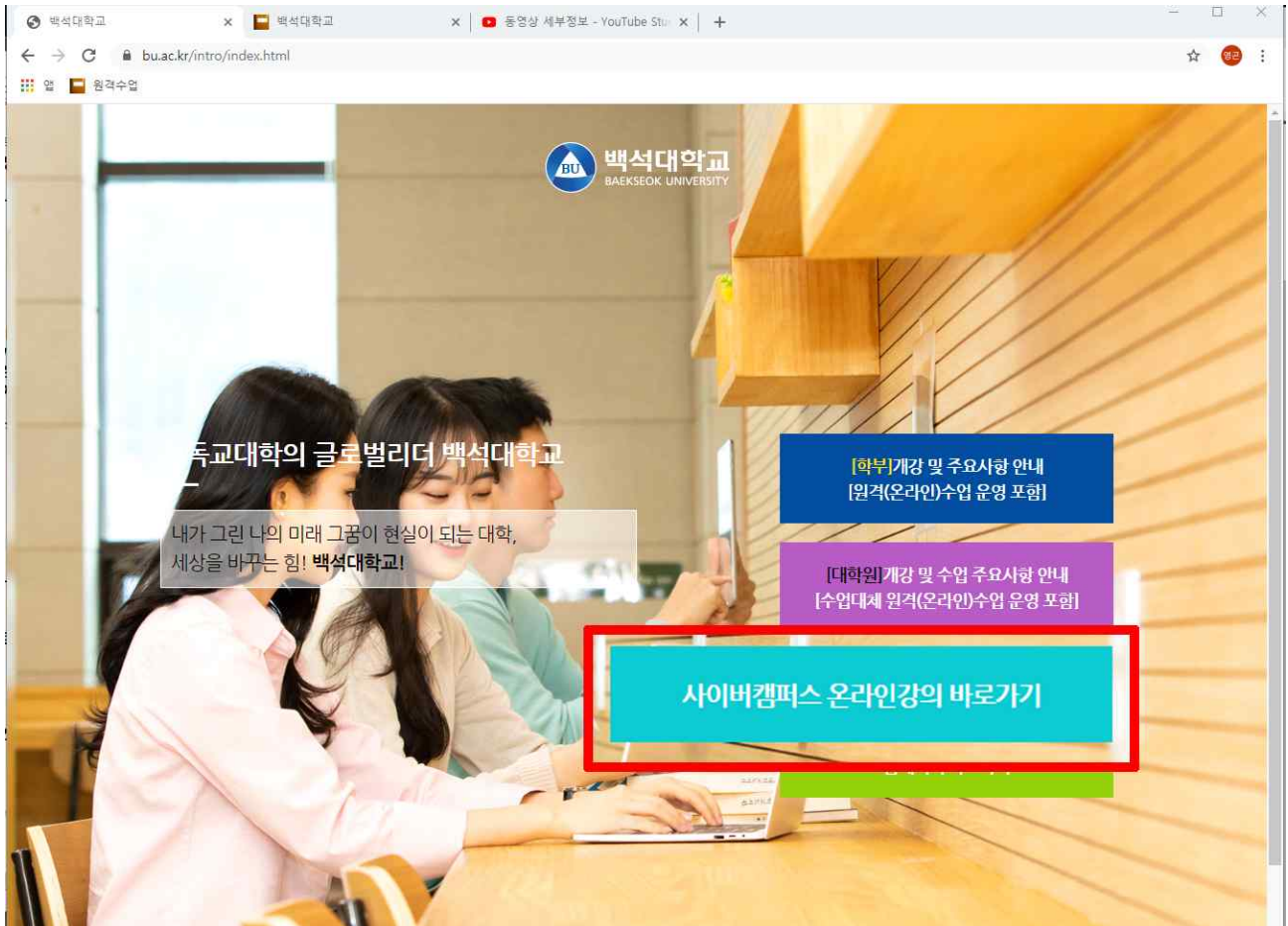
- 강의 목록 해당 주차에 '강의 보기' 클릭

학습 종료 후 '강의 종료' 클릭

- 강의를 모두 시청한 후 반드시 '강의 종료' 버튼 클릭하여 종료

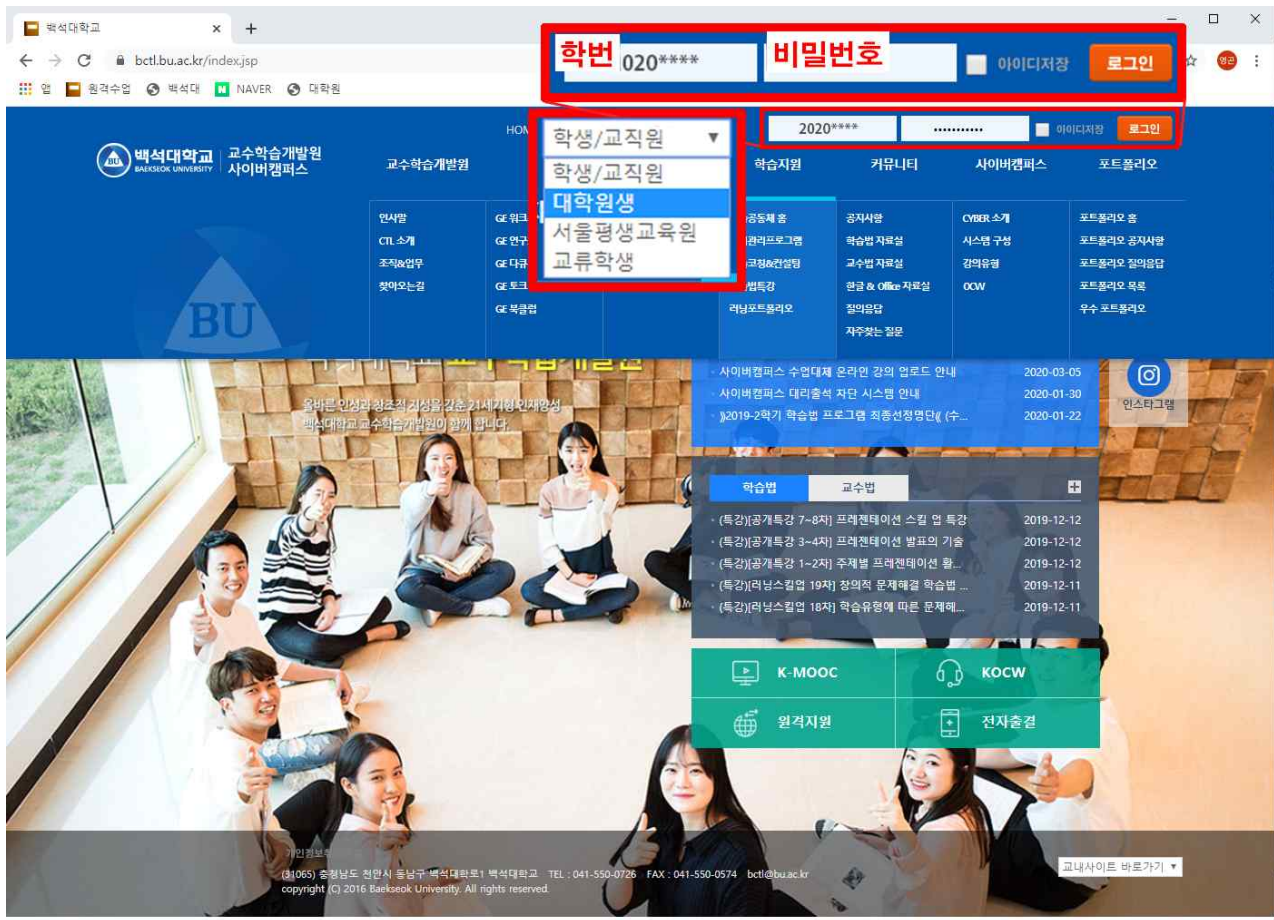
인터넷 브라우저는 반드시 크롬chrome을 사용해 주세요.
(인터넷 익스플로러 사용 시 강의 영상 재생이 안될 수 있습니다.)

1. 백석대학교 홈페이지 접속(www.bu.ac.kr) → 분기 페이지 중앙에 있는 '사이버캠퍼스 온라인강의 바로가기' 클릭



2. 사이버캠퍼스 <http://bctl.bu.ac.kr> 접속 및 로그인

- 학생 구분에서 '대학원생' 선택 -> 아이디는 학번, 비밀번호는 종합정보시스템 비밀번호와 동일하게 입력 후 **로그인** 클릭



3. 오른쪽 상단의 강의실 선택

- 오른쪽 상단의 “강의실 선택”을 클릭하면 본인이 수강 신청한 강좌 목록이 나옴
- 입장할 강의실을 클릭하여 선택 (예시는 로마서 7,8교시 선택 화면임)

The image illustrates the steps to select a lecture room on the Baekseok University website. It shows the navigation bar with '강의실 선택' (Lecture Room Selection) highlighted. A black arrow points to the main website interface, where the '강의실 선택' option is again highlighted in the search bar. A dropdown menu is shown, listing various lecture rooms, with '로마서(수 7, 8)' (Romans 7, 8) highlighted. The background of the main screenshot shows a group of students sitting on the floor in a modern, well-lit room.

4. 강의실 선택 후 학습 목차 → 강의 목록 클릭

The screenshot shows the course page for '로마서(수 7, 8)'. The left sidebar contains a menu with '학습 목차' (Course Outline) highlighted. The main content area shows the '강의 목록' (Lecture List) button highlighted in a red box. Below this, there is a section for '강의계획서와 주간계획서' (Lecture Plan and Weekly Plan) with a '상세' (Details) button.

5. 강의 목록 → 강의 보기 클릭

The screenshot shows the '강의 목록' (Lecture List) page. The '강의 보기' (View Lecture) button is highlighted in a red box. Below the button, there is a table showing the lecture schedule for the first week (2020-03-09 ~ 2020-03-29).

번호	구분	차시명	학습시간 / 수업일자	출결 정보(기간 내)	출결 정보(기간 후)	강의 보기
1	온라인	로마서 1주차 1차시	25분	TOTAL : 1분 월 모바일 33초 토바일 27초	TOTAL : 1분 월 모바일 33초 토바일 27초	강의 보기
2	온라인	로마서 1주차 2차시	1분	TOTAL : 4분 22초 월 모바일 4분 22초	TOTAL : 4분 22초 월 모바일 4분 22초	강의 보기

6. 유튜브 마크를 클릭하여 강의를 모두 수강하고 강의가 종료된 후 반드시 '학습종료'를 클릭하여 학습 종료 (창을 그냥 닫을 시 학습기록이 정상적으로 남지 않습니다.)






※ 강의 보기를 중간에 그만 둘 시에도 '학습종료' 버튼을 눌러서 중지하시기 바랍니다.

7. 참고 사항

- 원격수업 '강의'를 모두 수강했는지 확인하는 법
- 학습 활동 → 출석



< 출석 상황에 따라 표시 되는 아이콘 모양 >


-  : 학습기간 중 강의 콘텐츠를 처음부터 끝까지 다 시청한 경우
-  : 학습기간 중 강의 콘텐츠를 시청하고 있는 중이거나, 학습기간 외에 시청 완료한 경우
-  : 강의 콘텐츠를 전혀 시청하지 않은 경우

• 출석 확인 예시 화면



출결상태	출석기준시간	학습시간(강의기간내)
	25 분	TOTAL : 17분 33초 웹 모바일 초 초
	25 분	TOTAL : 25분 27초 웹 모바일 초 초

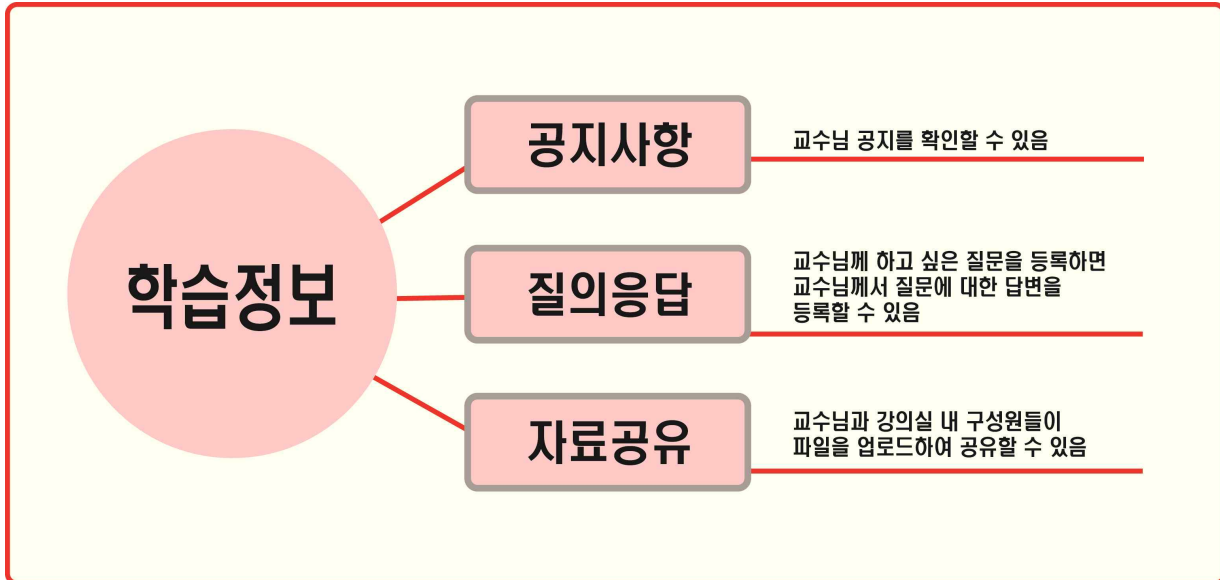
※ 위 예시의 경우 로마서 1주차 1차시는 출석기준시간 25분 중 17분 33초를 수강해서  상태임 (학습 기간 중이라면 추가 수강해서 25분 이상 수강하면  로 바뀜)

※ 로마서 1주차 2차시는 출석기준 시간 25분에서 25분 27초를 수강했으므로  상태임 (정상 출석 처리됨)

II. 원격수업 학습정보 안내

1. 원격수업 학습정보

- 학습정보에는 **공지사항**, **질의응답**, **자료공유**가 있음



2. 공지사항

- 학습 정보 → **공지사항**
- 교수님 공지를 확인할 수 있음
- 공지사항 예시 화면

로마서(수 7, 8)

이수구분 | 학 점 | 공동교수정보

전공선택 | 2.0 학점 | 조회하기

대표교수 | 이메일

홍인규 | ingyuhong@bu.ac.kr

공지사항

강의계획서와 주간계획서

로마서.hwp

작성자 : 홍인규 작성일 : 2020-03-10 조회수 : 20

로마서 강의 계획서와 주간수업 계획서 및 매주 과제를 첨부파일로 올립니다.
온라인 강의를 듣기 전에 인쇄하여 준비하시기 바랍니다.
첫시간은 강의계획서와 수업계획서와 매주 과제에 대해 자세한 설명을 할 것입니다.
교재는 미리 준비하시기 바랍니다.
교재를 중심으로 강의가 진행됩니다.

로마서 원격강의 수강생 여러분을 환영합니다.

작성자 : 홍인규 작성일 : 2020-03-10 조회수 : 15

3. 질의응답

- 학습 정보 → **질의응답** → **글쓰기** (내용 입력 후 저장)
- 질문을 등록하면 교수님께서 질문에 대한 답변을 등록할 수 있음
- 질의응답 예시 화면

로마서(수 7, 8)

이수구분 | 학 점 | 공동교수정보
전공선택 | 2.0 학점 | 조회하기

대표교수 | 홍인규 | 이메일 | ingyuhong@bu.ac.kr

강의 계획서

강의실 > 로마서(수 7, 8) > 학습 정보 > 질의응답

학습 목차

학습 정보

학습 활동

학습 현황

과목 정보

성적

할 일 목록

할 일 목록이 없습니다.

자료공유

자료공유

제목

NEW 교재 안내

NEW 안녕하세요. 홍길순입니다.

안녕하세요. 홍길순입니다.
교수님 연구실은 어디로 찾아보면 될까요?

답변 : 안녕하세요. 홍길순입니다.
제 연구실은 00동 000호 입니다. 상담 가능 시간은 0요일 0시~0시 사이에 미리 신청하고 오세요.
-----이하 원본글-----
안녕하세요. 홍길순입니다.
교수님 연구실은 어디로 찾아보면 될까요?

글쓰기

답변

수정

삭제

상세

작성자 : 홍인규 작성일 : 2020-03-10 조회수 : 4

작성자 : 김 작성일 : 2020-03-10 조회수 : 3

작성자 : 홍인규 작성일 : 2020-03-10 조회수 : 2

4. 자료공유

- 학습 정보 → 자료공유 → 교수님이나, 다른 수강생이 등록한 자료를 다운로드 받거나 글쓰기 버튼을 이용하여 파일을 업로드 할 수 있음

• 자료공유 예시 화면

로마서(수 7, 8)

이수구분 | 학점 | 공동교수정보
전공선택 | 2.0 학점 | 조회하기

대표교수 | 이메일
홍인규 | ingyuhong@bu.ac.kr

로마서(수 7, 8) | 강의실 > 로마서(수 7, 8) > 학습 정보 > 자료공유

학습 목적
학습 정보
학습 활동
학습 현황
과목 정보
성적

자료공유

로마서 강의 참고 자료

로마서 읽기표.hwp | 로마서 강의계획서.hwp

로마서 강의 참고 자료입니다.
- 로마서 강의계획서
- 로마서 읽기표
강의에 참고하시기 바랍니다.

글쓰기

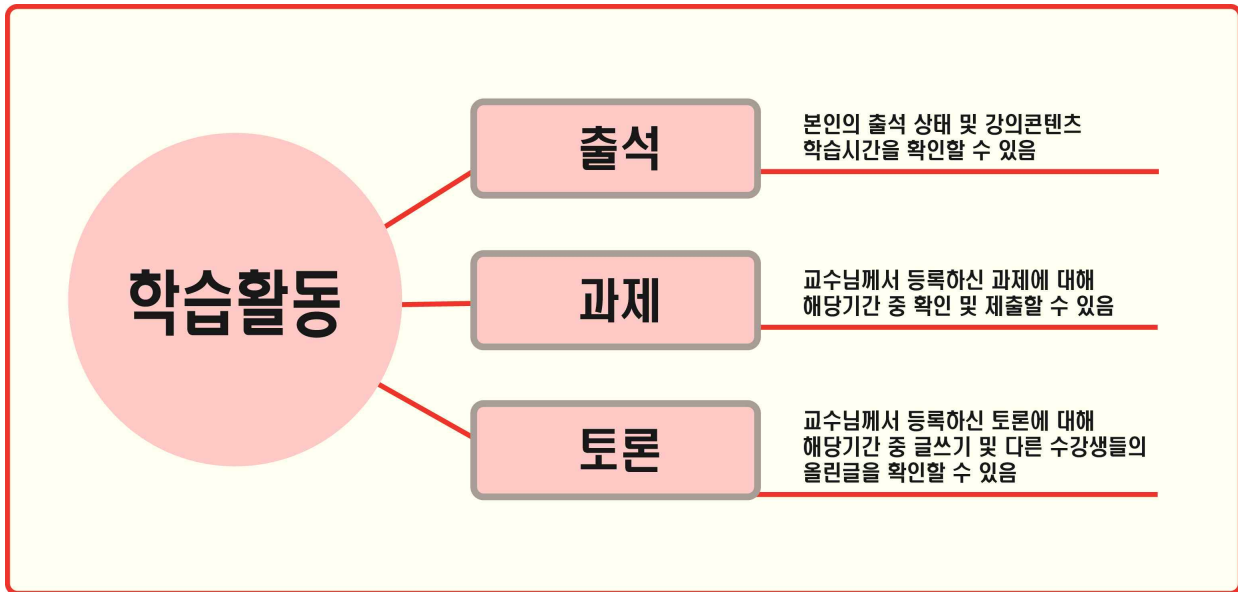
작성자 : 홍인규 | 작성일 : 2020-03-10 | 조회수 : 4

디스켓 모양 옆의 글씨를 클릭하여 자료를 다운 받을 수 있음

Ⅲ. 원격수업 학습활동 안내

1. 원격수업 학습활동

- 학습활동에는 **출석**, **과제**, **토론** 등이 있음



2. 출석

- 학습 활동 → **출석**
- 본인의 출석 여부를 확인할 수 있음 (자세한 사항은 매뉴얼 8페이지 참조)
- 출석 예시 화면

출석 예시 화면

출결상태	출석기준시간	학습시간(강의기간내)
△	25 분	TOTAL : 17분 33초 웹 모바일 초 초
○	25 분	TOTAL : 25분 27초 웹 모바일 초

3. 과제

- 학습 활동 → 과제
- 해당 강의의 과제를 확인할 수 있음
- 과제 확인 및 제출
- 학습 활동 → 과제 → 제출기간 및 과제 내용 확인 → 과제제출 클릭



- 과제제출 → '과제설명' 입력 → 본인 PC에서 작성한 과제파일을 참고 자료로 드래그해서 첨부 → 제출 클릭



• 제출여부가 '제출완료'로 변경됨

The screenshot shows the LMS interface for the course '로마서(수 7, 8)'. The user is logged in as '대표교수' (Representative Professor). The '학습 활동' (Learning Activity) section is active, and the '과제' (Assignment) tab is selected. The assignment details show the submission period from 2020-03-09 00:00 to 2020-03-29 23:59. The submission status is currently '제출여부' (Submission Status), which is highlighted with a red box. The '제출완료' (Submission Complete) button is also highlighted with a red box, indicating the next step or the final status.

• 제출한 과제를 확인하거나 수정하고자 할 때는 '제출정보보기'를 클릭

The screenshot shows the LMS interface for the course '로마서(수 7, 8)'. The user is logged in as '대표교수' (Representative Professor). The '학습 활동' (Learning Activity) section is active, and the '과제' (Assignment) tab is selected. The assignment details show the submission period from 2020-03-09 00:00 to 2020-03-29 23:59. The submission status is currently '제출여부' (Submission Status), which is highlighted with a red box. The '제출정보보기' (View Submission Information) button is also highlighted with a red box, indicating the next step or the final status.

• 제출정보를 확인하고 수정을 원할 시 '수정' 버튼 클릭

학습 활동

출석 과제 토론 시험 설문 팀활동

과제 제출 정보

기본정보

과제명: 토마서 집필 사유 및 목적
제출기간: 2020-03-09 00:00 ~ 2020-03-29 23:59
토마서를 쓰게 된 동기와 목적에 대해서 조사하여 서술하시오.

제출정보

제출자	배민 (1)
과제설명	테스트
첨부파일	과제 제출 방법 copy.jpg
제출상태	제출완료
과제제출일시	2020-03-11 17:27

수정 목록

• 내용 및 참고 자료를 교정 후 '수정' 클릭

학습 활동

출석 과제 토론 시험 설문 팀활동

과제 제출

과제명: 토마서 집필 사유 및 목적
과제설명: 테스트 내용을 수정하여 다시 업로드 합니다.

참고 자료

파일 선택 또는 파일을 여기에 드래그 해 주세요.

과제 제출 방법 copy.jpg (453.70 KB)

수정 취소 목록보기

• 과제 제출 완료

4. 토론

- 학습 활동 → 토론
- 해당 강의의 토론 확인 및 토론 글쓰기를 할 수 있음
- 학습 활동 → 토론 → 토론기간 및 토론 내용 확인 → 토론글 목록 클릭

로마서(수 7, 8)

학습목차 학습정보 학습활동 학습현황 과목정보 성적 할 일 목록

학습 활동

토론

토론글 목록

토론 기간

2020-03-09 00:00 ~ 2020-03-29 23:59

로마서를 기술한 저자의 시대적 상황에 따른 부분과 현재시점에 비친 상황 중 다른 부분을 적용할 수 있는 부분은 무엇이 있는지 제시하고 이에 대한 본인의 생각을 기술하세요.

- 먼저 등록한 토론글을 볼 수 있음 → '토론글 등록'을 클릭하여 내 글을 등록

로마서(수 7, 8)

학습목차 학습정보 학습활동 학습현황 과목정보 성적 할 일 목록

학습 활동

토론

토론글 등록

토론명

시대적 상황에 따른 로마서

토론기간

2020-03-09 00:00 ~ 2020-03-29 23:59

로마서를 기술한 저자의 시대적 상황에 따른 부분과 현재시점에 비친 상황 중 다른 부분을 적용할 수 있는 부분은 무엇이 있는지 제시하고 이에 대한 본인의 생각을 기술하세요.

로마서... 현대...

예수를 믿는 유대인들이 드디어 로마에 돌아와서, 교회에 돌아와 보니, 모든 교회 중요 요직을 이방인들이 차지하고 있는 것으로 인해, 다시 모든 교회 직분과 책임을 얻기위해, 유대인과 이방인이 서로 갈등하고 다투고 있는 상황에서.

- 토론글 등록하기 → 제목 입력 → 내용 입력 → 저장 클릭

로마서(수 7, 8)

이수구분 | 학점 | 공동교수정보

대표교수 | 이메일

홍인규 | ingyuhong@bu.ac.kr

강의실 > 로마서(수 7, 8) > 학습활동 > 토론

출석 | 과제 | **토론** | 시험 | 설문 | 팀활동

토론글 등록

제목

내용

참고 자료

파일 선택 또는 파일을 여기에 드래그 해 주세요.

저장 | 취소 | 목록

- 저장을 누르면 본인의 토론글이 등록된 것을 확인할 수 있음

로마서(수 7, 8)

이수구분 | 학점 | 공동교수정보

대표교수 | 이메일

홍인규 | ingyuhong@bu.ac.kr

강의실 > 로마서(수 7, 8) > 학습활동 > 토론

출석 | 과제 | **토론** | 시험 | 설문 | 팀활동

[일반 토론] 시대적 상황에 따른 로마서

토론명	토론기간
시대적 상황에 따른 로마서	2020-03-09 00:00 ~ 2020-03-29 23:59

로마서를 기술한 저자의 시대적 상황에 따른 부분과 현재시점에 비친 상황 중 다른 부분을 적용할 수 있는 부분은 무엇이 있는지 제시하고 이에 대한 본인의 생각을 기술하세요.

토론글 목록

제목 | 검색

토론글 등록 10

로마서와 시대적 상황 | 답변 | 수정 | 삭제

작성자 : 배현우 | 작성일 : 2020-03-11 | 조회수 : 0

로마서와 시대적 상황

텍스트 토론글을 등록합니다.

*** 수고하셨습니다 ***

※ 기타 문의사항

- 대학원교학처 02-520-0800